

"УТВЕРЖДАЮ"

Директор текстильного производственного объединения "РИГАС АУДУМС" *И. Михненко*

М.М.ЗИМИН

" " _____ 197__ г.

СВОДНЫЙ ПЛАН

по труду по головному предприятию производственного объединения "РИГАС АУДУМС" на 1-11 кв. 1979г.

Цеха, отделы	Численность рабочих	Фонд з/платы	в т.ч. по кварталам			
			I	II	III	IV
I	2	3	4	5	6	7
И цех	27	41814	10369	10350	10571	10524
БННЫЙ цех	34	61980	15374	15279	15674	15653
БНО-мотальный	78	126652	31309	31544	31965	31834
И	425	910879	225738	225899	230008	229234
И г.Резекне	116	203190	50358	50461	51233	51138
БНО-аппретурный	118	210688	52218	52316	53128	53026
ой	115	212327	52673	52672	53493	53489
льно-уборочный	64	93465	23176	22992	23627	23670
	44	60236	14936	14889	15231	15180
изация	49	91239	22132	22655	23503	22949
иментальный	13	19167	4777	4768	4770	4852
реб	20	33100	8207	8192	8366	8335
ханический	64	137738	34203	34237	34565	34733
ельный	25	77868	19333	19295	19608	19632
ловое лоз-во	35	78104	19391	19354	19667	19692
асток	14	30054	7477	7462	7522	7593
оцех	36	67999	16935	16803	17063	17198
тория технич.	11	14299	3546	3539	3614	3600
тория химич	4	5100	1265	1262	1289	1284
главного метролога	12	21845	5441	5431	5447	5526
автоматики	5	9876	2449	2444	2496	2487
гот. продукции	12	19968	4951	4942	5047	5028
снабжения	16	24899	6174	6162	6293	6270
орт	30	57387	14230	14202	14505	14450
дел	20	21286	5278	5268	5380	5360
Итого:	1387	2631160	651940	652418	664065	662737

✓ Главный инженер
Начальник ОТЗ

1346
/Михненко И.Г./
/Шовкань К.Ф./

156
2

УТВЕРЖДАЮ

Директор Рижского производственного шелкового объединения "Ригас аудумс"

Зимин М.М. ЗИМИН М.М.

" " 1979г.

ПЛАН ПО ТРУДУ
на 1979 год по крутильному участку

Наименование профессии	Разряд	Тарифная ставка в коп.	К-во чел.	Фонд зарплаты в руб	в т.ч. по кварталам			
					I	II	III	IV
крутильщицы	IV	57,6	18	35436	8790	8710	8964	8972
стальщицы	III	52,1	4	6277	1557	1553	1587	1580
м.мастера	VI	70,5	4	8604	2134	2129	2175	2166
ремницы	II	48,7	2	2764	685	684	699	696
м.стильщ.оборуд.	Пв	50,3	1	1275	316	315	323	321
транспорт.ровщ.	III	54,8	2	2940	729	728	743	740
ладовщик	окл	85	1	1253	311	310	317	315
инст.рук. пр. обуч.	окл	125	1	1620	402	401	409	408
новальщица	II	47,9	1	1125	279	278	285	283
Т О Г О			34	61294	15203	15108	15502	15480
Совмещение								
лесовщик	окл	80	-	144	36	36	36	36
бригадир	окл	100	-	300	75	75	75	75
могулечник	I	41,1	-	242	60	60	61	61
Т О Г О				686	171	171	172	172
С Е Г О			34	61980	15374	15279	15674	15652

ГЛАВНЫЙ ИНЖЕНЕР

И.Г. Михненко

МИХНЕНКО И.Г.

НАЧАЛЬНИК ОТЗ

К.Ф. Шовкань

ШОВКАНЬ К.Ф.

УТВЕРЖДАЮ

Директор Рижского производственного
шелкового объединения "Ригас аудумс"
Зимин М.М.
".....".....1979г.

ПЛАН ПО ТРУДУ
на 1979 год по уточному
участку

наименование профессии:	Раз- ряд	Тарифн: ставка: в коп.:	Кол: чел.:	Фонд зарплаты: в руб.:	в т.ч. по кварталам			
					I	II	III	IV
I	2	3	4	5	6	7	8	9
отальщицы	Ш	52,1	10	18149	4503	4495	4583	4568
мастера	У	64,8	2	3949	979	977	998	995
борщик	I	41,1	I	950	236	235	240	239
испортировщиц (утка)	Пт	50,3	I	2525	626	625	638	636
испортировщиц (сырья)	Шт	54,8	I	1591	394	394	403	400
стильщиц.оборудования	Пт	50,3	I	1266	314	313	321	318
контролер тех.процес.	Ш	48,7	I	1113	276	275	282	280
сарь-ремонт	У	67,0	I	1862	462	461	470	469
шаржи.краш.шелка	Шв	54,8	I	1360	337	337	344	342
свободен.бригадир	✓ окл	100	I	1280	317	317	324	322
штеры	✓ окл	75	2	2083	516	515	528	524
швцовщик	✓ окл	85	I	1194	296	295	303	300
шарж.произв.помещ.	✓ окл	75	I	1051	260	260	266	265
швцовщик	✓ окл	80	2	2328	577	576	589	586

ИТОГО 27 40701 10093 10075 10289 10244

СОВМЕЩЕНИЕ

швцовщик тары	I	41,1	-	162	40	40	41	41
швцовщик	окл	80	-	144	36	36	36	36
швц	I	41,1	-	162	40	40	41	41
швц меры	I	41,1	-	202	50	50	51	51
швцовщик-весовщ.	2	44,7	-	263	65	64	68	66

2 2 -

I	2	3	4	5	6	7	8	9
орщ извод. помещений	окл 75		-	180	45	45	45	45
Т О Г О				1113	276	275	282	280
В С Е Г О			27	41814	10369	10350	10571	10524

ГЛАВНЫЙ ИНЖЕНЕР

МИХНЕНКО И.Г.

НАЧАЛЬНИК ОТЗ

ШОВКАНЬ К.Д.

УТВЕРЖДАЮ

Директор Рижского производственного шелкового объединения "Ригас аудумс"

Михнев ЗИМИН М.М.

" - " - - - - - 197 г

ПЛАН ПО ТРУДУ

на 1979 год по пригготовительному цеху

наименование профессии:	Ряд	Тарифная ставка в коп	К-во чел.	Фонд з/плат в руб	в т.ч. по кварталам			
					I	II	III	IV
альщицы	IУ	57,6	20	30702	7503	7796	7723	7680
льщицы	III	52,1	5	7722	1916	1910	1952	1944
ильщицы	II	44,7	12	17313	4191	4183	4177	4349
лихтовальщицы	Ут	72,9	8	17193	4265	4253	4346	4329
товальщицы	IУт	64,8	8	15962	3958	3949	4036	4019
товары	III т	58,6	2	3304	819	817	836	832
стеря снов. цеха	У	64,8	2	3664	909	906	926	923
чики меры и изделий	II	44,7	2	1133	282	280	286	285
стера мот.отд.	У	60,6	1	1716	426	424	434	432
стера пл.отд.	Ут	72,9	2	4522	1121	1119	1143	1139
еры	-	75	2	2000	500	500	500	500
овщик	-	85	1	1122	278	277	284	283
р. производ. обуч.	-	125	4	1500	375	375	375	375
рант	III	50,3	1	1096	272	271	277	276
щ. производ. помещ.	-	75	I	1046	261	261	261	263
спортировщ.	Зос. Тяж.	60,6	4	7072	1754	1749	1788	1781
орщ. ставок	"	44,7	2	2243	556	555	567	565
р. тех. процесса	III	48,7	1	1060	263	263	267	267
валиков и навоев	"	52,1	3	1562	1131	1129	1153	1149
ОБМЕЩЕНИЕ								
нт. валик. и навоев	III	52,1		433	107	108	109	109
чики меры и изд.	II	44,7		319	79	79	81	80
щ. производ. помещ.	-	43,3		297	74	73	75	75
орщик	I	41,1		329	81	82	83	83
чик	I	41,1		342	85	85	86	86
ВСЕГО			78	136892 126652	31309	31544	31965	31834

ГЛАВНЫЙ ИНЖЕНЕР

Михнев МИХНЕНКО И.Г.

НАЧАЛЬНИК ОТЗ

Шовкань ШОВКАНЬ К.Ф.

УТВЕРЖДАЮ

Директор Рижского производственного
шелкового объединения "Ригас аудумс"
ЗИМИН М.М.

1979 г.

ПЛАН ПО ТРУДУ
на 1979 год по ткацкому цеху
(станки механические)

Наименование профессии	Разряд	Тарифная ставка в коп.	Фонд зарплат чел. в руб.	Фонд в т.ч. по кварталам				
				I	II	III	IV	
I	2	3	4	5	6	7	8	9
Валяльщицы	5	64,8	152	377586	93573	93642	95348	95023
Мастера вне сетки		82,1	23	62798	15563	15573	15857	15805
Валяльщицы (проб)	5	64,8	12	21272	5272	5275	5372	5353
Связальщицы	3	52,1	6	8433	2090	2091	2130	2122
Мастер-ремонт (проб.отд)	Бсд	67,0	2	3790	939	940	957	954
Помощник (ст)	5	60,6	21	1429	354	354	361	360
Помощник	4	53,9	2	2542	630	630	642	640
Мастер-ремонт	2	44,7	2	2169	537	538	548	546
Мастер-ремонт	3	48,7	1	1148	284	285	290	289
Помощники	3	48,7	2	2297	569	570	580	578
Мастер-ремонт (деж)	6	71,7	1	1831	454	454	462	461
Мастер деталей	2	50,3	2	2372	588	588	599	597
Мастер-ремонт (деж)	5	62,7	2	3203	794	794	809	806
Мастер на уч.осн.пр-ва	окл	100	3	3600	893	894	907	906
Мастер-карт	4	53,9	1	1733	429	430	438	436
Мастер-карт	4	53,9	6	10719	2657	2658	2706	2698
Мастер-намот. машин	4	53,9	4	5508	1365	1366	1391	1386
Мастер-жакк. маш	Бсд	76,7	1	2751	682	682	695	692
Мастер-тех. процесса	3	48,7	4	4210	1043	1044	1063	1060
Мастер-произв. обуч.	окл	125	11	16500	4090	4092	4166	4152
Мастер-спортировщик (суров)	Шот	60,6	2	3334	826	827	841	840
Мастер-ткан. и изд.	1	41,1	2	1938	480	481	489	488
Мастер-спировщик-пряжи	2	44,7	4	4216	1045	1046	1065	1060
Мастер-меры	2	44,7	3	2899	718	719	732	730
Мастер-оборудования	2т.сд	53,9	4	5507	1365	1366	1390	1386
Мастер-произв. помещ.	окл	75	4	54224	1047	1048	1066	1063
Мастер-меры	1	41,1	5	4442	1101	1102	1120	1119

I	2	3	4	5	6	7	8	9
ВЫЩИЦЫ (пех)	5	64,8	II	29184	7234	7238	7369	7343
спортировщ(утка)	2	50,3	7	9635	2388	2389	2432	2426
чик готовой продук	3	48,7	2	220I	545	546	556	554
спортировщ(основ)	3	60,6	2	3334	826	827	842	839
иродвщ.гот.продук.	2	44,7	I	1010	250	25I	255	254
(гарнит)	Пт	50,3	2	2570	637	637	649	647
ВВ.карт	2	44,7	I	878	218	218	22I	22I
стера по пров.об.мех)	5	82,1	2	8120	2013	2014	2050	2043
СОВМЕЩЕНИЕ								
ОВЩИК	4	53,9	-	338	84	83	86	85
нт.ремиз	2	44,7	-	279	69	69	71	70
ик деталей	2	50,3	-	315	78	78	80	79
ировщ.пряжи	2	44,7	-	279	69	69	71	70
ильщ.оборудования	2т.сд	53,9	-	675	167	166	172	170
щ.произв.помещ.	окл	75	-	272	68	68	68	68
В С Е Г О			290	621541	154034	154142	156946	

156419

✓ ГЛАВНЫЙ ИНЖЕНЕР

МИХНЕНКО И.Г.


НАЧАЛЬНИК ОТЗ

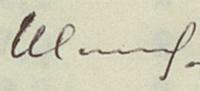
ШОВКАНЬ К.Ф.

ПЛАН ПО ТРУДУ
на 1979 год по ткацкому цеху (пневмостанки)

наименование профессии:	Раз- ряд	Тарифн: ставка: в коп.:	кол: чел:	Фонд зарплаты: в руб.:	в т.ч. по кварталам			
					I	II	III	IV
					6	7	8	9
с а ч и	5	64,8	24	76216	18888	18901	19246	19181
мастера	вне сетк.	82,1	18	48986	12140	12149	12370	12327
маш. (пр.отд)	5	64,8	12	21272	5272	5275	5372	5353
связальщ.	3	52,1	8	11244	2786	2789	2839	2830
пр.тех.процесса	3	48,7	3	3159	783	783	798	795
пр.произв.обуч.	окл	125	3	4500	1115	1116	1136	1133
счик меры	2	44,7	2	1932	479	480	486	487
спортсмен (утка)	Пт	50,3	3	4129	1023	1024	1042	1040
на уч.осн.пр-ва	окл	100	1	1200	297	298	303	302
спортсмен (суров)	Шот	60,6	3	5001	1239	1240	1263	1259
сч.готов.продукции	3	48,7	2	2201	545	546	556	554
маш.оборудования	Пт	53,9	4	5507	1365	1366	1390	1386
маш.произв.помещ.	окл	75	4	4224	1047	1048	1066	1063
счики	I	41,1	4	3553	881	881	897	894
машинисты (цех)	5	80% от ткач.	24	63674	15780	15791	16079	16024
сравн.основ	4	53,9	3	3813	945	946	963	959
сборщ.угаров	I	41,0	1	928	230	230	235	234
сшивщик	окл	85	1	1122	278	279	283	282
сч.готов.продукц.	2	44,7	2	2020	501	501	510	508
смеры	окл	75	1	900	223	223	227	227
сварь-ремонт (деж)	6	71,7	2	3663	908	908	925	922
спортсмен (основ)	Шот	60,6	8	13337	3305	3308	3368	3356
сч.гот.прод. (цех)	2	44,7	1	1010	250	251	255	254
мастера по пров.об. "ПН"	вне сетки	82,1	1	4512	1118	1119	1139	1136
СОВМЕЩЕНИЕ								
спортсмен (утка)	Пт	50,3	-	315	78	78	80	79
"-" (суровья)	Шот	60,6	-	380	94	94	97	95

I	2	3	4	5	6	7	8	9
зчики	I	4I,I	-	259	64	64	66	65
т.готов.продукции(п)	2	44,7	/	280	70	69	71	70
го по цеху				135	289338	71704	71757	73062 72815

✓ ГЛАВНЫЙ ИНЖЕНЕР  МИХНЕНКО И.Г.

НАЧАЛЬНИК ОТЗ  ШОВКАНЬ К.Ф.

УТВЕРЖДАЮ

Директор Рижского производственного шелкового объединения "РИГАС АУДУМС"

Зимин
ЗИМИН М.М.
" " " 1979г.

ПЛАН ПО ТРУДУ

на 1979 год по ткацкому участку города Резекне

наименование профессии	Раз- ряд	Тарифн: ставка: в коп.	К-во: чел.	Фонд зарплаты: в руб.	в т.ч. по кварталам			
					I	II	III	IV
к а ч и	У	64,8	35	68388	17232	17090	17300	16766
мастера ткац. пр-ва	УІ	82,1	9	21337	5097	5221	5546	5473
"- приг. цеха	У	64,8	2	3699	920	925	913	941
гальщица	Ш	52,1	5	6312	1535	1564	1620	1593
оборщицы	Ш	52,1	2	3628	907	903	900	918
есари по ремонту	У	67,0	2	4204	1020	1027	1107	1050
ектромонтер	У	62,7	3	6058	1524	1509	1480	1545
оляр	У	62,7	1	1984	498	495	488	503
дсобн. рабочие	І	41,1	1	849	213	212	208	216
карь	ІУ	62,7	1	1684	432	416	412	424
. контролер	ІУ	53,9	1	1447	363	361	356	367
нтролер суровья	Ш	48,7	2	2956	703	783	770	700
узчики	-	55,7	2	3117	782	777	762	796
фер-грузчик	-	51,2	1	1517	377	379	375	386
адовщик	-	85	1	1192	264	286	356	286
етчик меры	2	44,7	1	1109	278	276	274	281
ртировщик пряжи	3	44,7	2	2281	572	569	562	578
орщ. произв. помещ.		75	2	2302	547	573	599	583
стильщ. оборудов.	2т	53,9	2	2896	726	722	713	735
азчик оборудования	П	44,7	2	2310	579	576	569	586
структор		125	3	4500	1125	1125	1125	1125
ряжальщица	2	47,9	6	9769	2484	2330	2330	2625
анспортировщ. куска	Пт	50,3	2	2704	677	676	663	688
"- утка	Пт	50,3	3	4455	1112	1088	1129	1126
ловязальщики	ІУ	57,6	4	8128	2006	2005	2072	2045
есарь узловяз. маш.	У	67,0	1	2277	571	568	560	578
стильщик шпуль	І	41,1	4	4333	1094	1089	1042	1108
нтрол. тех. процесса	3	48,7	1	1107	277	276	273	281
чегары	Пт	51,2	4	7112	1805	1788	1700	1819

I	2	3	4	5	6	7	8	9
зоэлектросварщик	У	70,5-	I	24I9	589	586	648	596
узчик экспедитор	-	55,7	I	I87I	468	467	46I	475
рышницы	У	64,8	6	949I	2307	2338	24I3	2433
есари	У	62,7	3	5754	I274	I46I	I507	I5I2
СОВМЕЩЕНИЕ:								
льщик	Ит	46,3						
есарь-сантехник	Шт	54,8						
есарь по ремонту томат."Хаккоба"	Ш	48,7						
монтировщ. берд	Ш	48,7						
ляр	IУ	53,9						
педитор	окл	75						
орщ. произв. помещ.	окл	75						
ханик по ремонту томат.газир.в.воды	окл	90						

И Т О Г О II6 203I90 50358 5046I 5I233 5II38

ГЛАВНЫЙ ИНЖЕНЕР *И* МИХНЕНКО И.Г.

НАЧАЛЬНИК ОТЗ *Шовкань* ШОВКАНЬ К.Ф.

УТВЕРЖДАЮ

Директор Рижского производственного шелкового объединения "Ригас аудумс"

Зимин М.М.
 _____ ЗИМИН М.М.
 " " _____ 1979 г.

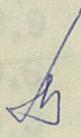
ПЛАН ПО ТРУДУ

на 1979 год по красильно-аппретурному цеху

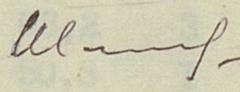
наименование профессии:	Раз- ряд	Тариф- ставка в коп.	К-во: чел.	Фонд зарплаты: в руб.	в т.ч. по кварталам			
					I	II	III	IV
1	2	3	4	5	6	7	8	9
гжимщики ткани	Пт	53,9	6	10174	2521	2526	2566	2561
акатчики ткани	Пт	53,9	5	8409	2084	2088	2121	2116
ригальщики ткани	Пт	53,9	2	3269	810	812	824	823
рильщики ткани	П	47,9	5	6974	1728	1732	1759	1755
асильщ. на джигер.	ИУт	64,8	13	27244	6751	6765	6871	6857
"- барках	ИУт	64,8	3	5339	1571	1574	1599	1595
"- пряжи	Шт	54,8	2	2849	706	708	718	717
"- образцов	Шт	58,6	2	3168	785	787	799	797
омывальщики ткани	Шт	58,6	6	13890	3442	3449	3503	3496
ставители красок	ИУт	60,6	7	12848	3183	3190	3240	3235
омывальщики ткани	Шт	54,8						
мастера крас.оборуд.	У	68,2	3	6672	1653	1657	1683	1679
мплектовщ. партий	Пт	50,3	4	5966	1478	1481	1505	1502
анспортивщик	Пт	55,7	5	8278	2051	2055	2088	2084
	Зот	60,6						
аппретурщ. фильц-кал	ИУ	57,6	2	3117	772	774	786	785
"- "Пальмер"	ИУ	86,4	3	7008	1737	1740	1767	1764
"- "Киото"	ИУ	57,6						
	У	64,8	4	8742	2166	2171	2205	2200
"- "Ково"	ИУ	57,6						
	У	64,8	19	32196	7978	7994	8120	8104
"- "Арбах"	ИУ	57,6						
	У	64,8	2	3308	820	821	834	833
ландровщик	Ш	48,7	1	1315	326	326	332	331
дсобные рабочие	Ит	46,3	1	1059	244	244	288	283
атчики ткани в ОТК	Ш	48,7	3	3840	953	953	968	966
нтролер тех.проц.	Ш	48,7	1	1215	301	302	306	306
мастера аппр.оборуд.	У	60,6	4	7740	1918	1922	1952	1948
азчик	Пт	50,3	1	1413	350	351	356	356
есарь-ремонтировщ.	ИУт	86,3	2	4846	1201	1203	1222	1220
"- "	Ут	75,4	2	4211	1044	1045	1062	1060
игадир	окл	110	1	1320	330	330	330	330
структор	окл	125р	1	1500	375	375	375	375
адовщик	окл	85	3	3672	918	918	918	918
рдеробщики	окл	75	3	2700	675	675	675	675
орщ. произв. помещ.	окл	75	2	1980	495	495	495	495

167
13

	2	3	4	5	6	7	8	9
СОВМЕЩЕНИЕ								
орщик (4чел-20%)				720	180	180	180	180
ставитель красок чел - 30%)				342	85	85	86	86
фтеры (3чел-30%)				810	202	202	203	203
ландровщики чел - 20%)				202	50	50	51	51
етчик меры(4 чел-20%)				744	184	185	188	187
мплектовщ.(4чел-15%)				608	151	151	153	153
			118	210688	52218	52316	53128	53026

✓
ГЛАВНЫЙ ИНЖЕНЕР 

МИХНЕНКО И.Г.

НАЧАЛЬНИК ОТЗ 

ШОВКАНЬ К.Ф.

УТВЕРЖДАЮ

Директор Рижского производственного шелкового объединения "Ригас аудумс"

М. М. Зимин
ЗИМИН М.М.

" - " - - - - 1979 г.

ПЛАН ПО ТРУДУ
на 1979 год по набивному пеху

наименование профессии:	Раз:	Тариф:	К-во:	Фонд : :ряд: : в коп.:	:ставка: : в руб.:	: зарплаты:			
						И	II	III	IV
: в т.ч. по кварталам									
блонщики	IУт	64,8	7	15798	3919	3920	3980	3979	
катчики рисун.	У	60,6	I	1512	375	375	381	381	
бойщ.рис.уручн.	IУт	64,8	2	3774	936	936	951	951	
набойщ.рис.на маш.	Ут	72,9	10	22005	5459	5459	5544	5543	
бойщ.рис.на маш.	IУт	64,8	30	56323	13974	13974	14188	14187	
аппаратч.терм.ткани	Шт	58,6	6	10872	2697	2697	2738	2740	
апаратч.терм.ткани	Пт	53,9	12	19858	4926	4927	5002	5003	
блонщ.(исправит)	IУт	60,6	4	6738	1672	1672	1697	1697	
йщ.шаблонов	Пт	50,3	3	4920	1221	1221	1239	1239	
ставитель красок	IУт	60,6	12	21567	5351	5351	5433	5432	
мастера набо.оборуд.	Ут	68,2	3	6672	1655	1655	1681	1681	
борант	Пт	50,3	1	1150	285	285	290	290	
пировщ.рисун.	IУ	57,6	7	13418	3329	3329	3380	3380	
мплектовщ.парт.	Пт	50,3	3	4606	1143	1143	1160	1160	
ей в запарке	Пт	50,3	3	4291	1065	1065	1081	1080	
бойщ.образцов	Шт	54,8	1	1367	339	339	344	345	
тограф	Ут	68,2	1	1701	422	422	429	428	
есарь-ремонтнровщ.	Ут	86,3	2	4847	1202	1202	1222	1221	
анспортнровщ	Шот	60,6	4	7057	1741	1738	1789	1789	
игадир	окл	110	1	1320	330	330	330	330	
орщ.произв.помещ.	окл	75	2	1980	495	495	495	495	
ВМЕЩЕНИЕ:									
для (2 чел. - 15%)				551	137	137	139	138	
И Т О Г О				115	212327	52673	52672	53493	53489

✓ ГЛАВНЫЙ ИНЖЕНЕР ОБЪЕДИНЕНИЯ
НАЧАЛЬНИК ОТЗ

М. М. Зимин

МИХНЕНКО И.Г.
ШОВКАНЬ К.Ф.

170
16

УТВЕРЖДАЮ

Директор Рижского производственного
шелкового объединения "Ригас аудумс"

Зимин М.М. ЗИМИН М.М.

" " 1979 г.

ПЛАН ПО ТРУДУ
на 1979 год по ОУК

Именован <i>и</i> е проф <i>е</i> ссии:	К-во: : чел :	Раз- : ряд :	Тарифн: : ставка : в коп.	Фонд : зарплат <i>ы</i> : : в руб.	в т.ч. по кварта <i>л</i> ам			
					I	II	III	IV
Игадир на уч.ошн.пр.	I	окл	I00	I200	300	300	300	300
Контр <i>о</i> лер сырья	I	IV	53,9	I5I8	377	374	384	383
Т.контр.сур <i>о</i> вь <i>я</i>	2 ✓	IV	57,6	3325	826	820	84I	838
Контр <i>о</i> лер сырья	I4	III	48,7	I7059	4230	42I5	43I6	4298
Контр <i>о</i> лер утка	4	III	48,7	5420	I346	I337	I37I	I366
Контр <i>о</i> лер пряжи	4	III	48,7	54I5	I34I	I340	I370	I364
Трансп <i>о</i> ртировщик	I ✓	II	50,3	I486	368	368	376	374
Контр <i>о</i> лер сур <i>о</i> вь <i>я</i>	I4 ✓	III	52,I	2II23	5232	5224	5340	5327
Контр <i>о</i> лер ширпотр <i>е</i> ба	I	III	48,7	I253	302	309	326	3I6
Контр <i>о</i> лер осн <i>о</i> в	2	III	48,7	2437	6I4	602	607	6I4
И Т О Г О	44			60236	I4936	I4889	I523I	I5I80

✓ ГЛАВНЫЙ ИНЖЕНЕР *И* МИХНЕНКО И.Г.

НАЧАЛЬНИК ОТЗ *Шовкань К.Ф.* ШОВКАНЬ К.Ф.

171
17

УТВЕРЖДАЮ

Директор Рижского производственного шелкового объединения "РИГАС АУДУМС"

Зимин М.М. ЗИМИН М.М.

" " " " 1979 г

ПЛАН ПО ТРУДУ
на 1979 год по экспериментальному цеху

Профессия	:Колво :человек:	:Разряд:	:Тарифн: :ставка:	:Фонд : :зарпла: :ты на :год	: в т.ч. по кварталам				
					: I	: II	: III	: IV	
Шкачи	6	У	60,6	9207	2287	2298	2258	2315	
М.мастера	2	VI	70,5	3644	911	902	921	910	
Грывщицы	2	У	60,6	2760	690	683	698	689	
Рутильщицы	I	IV	53,9	1336	334	331	338	333	
Бригадир	I	окл	110	1320	330	330	330	330	
Борщ. производ- ственных помещ.	I	окл	75	900	225	225	225	225	
И Т О Г О					19167	4777	4768	4770	4852

✓ ГЛАВНЫЙ ИНЖЕНЕР

Михненко И.Г.

МИХНЕНКО И.Г.

НАЧАЛЬНИК ОТЗ

Шовкань К.Ф.

ШОВКАНЬ К.Ф.

172
18

УТВЕРЖДАЮ

Директор Рижского производственного шелкового объединения "РИГАС АУДУМС"

Зимин М.М. ЗИМИН М.М.

" " 197 г.

ПЛАН ПО ТРУДУ

на 1979 год по технической лаборатории

наименование профессии	: Кол-во чел. :	: Разряд :	: Тариф : ставка : в коп. :	: Фонд : зарплаты :	: в т.ч. по кварталам :			
					I	II	III	IV
Контролеры логического теста	10	3	48,7	12939	3234	3212	3255	3238
Испортировщик	I	Пт	50,3	1360	312	327	359	362
ТОГО:	II			14299	3546	3539	3614	3600

ГЛАВНЫЙ ИНЖЕНЕР

Михненко И.Г.

МИХНЕНКО И.Г.

НАЧАЛЬНИК ОТЗ

Шовкань К.Ф.

ШОВКАНЬ К.Ф.

УТВЕРЖДАЮ

Директор Рижского производственного шелкового объединения "РИГАС АУДУМС"

Зимин ЗИМИН М.М.

" - - - " января 1979г.

ПЛАН ПО ТРУДУ
на 1979 год по химической лаборатории

наименование профессии	: Кол-во чел.	: Разряд	: Тарифная ставка в коп.	: Фонд заработной платы	: в т.ч. по кварталам			
					I	II	III	IV
Гаранты химического производства	4	20	50,3	5100	1265	1262	1289	1284

ГЛАВНЫЙ ИНЖЕНЕР

И.Г. Михненко

МИХНЕНКО И.Г.

НАЧАЛЬНИК ОТЗ

Шовкань

ШОВКАНЬ К.Ф.

124
20

УТВЕРЖДАЮ

Директор Рижского производственного
шелкового объединения "Ригас аудумс"

Зимин М.М.
----- ЗИМИН М.М.
" " ----- 1979г.

ПЛАН ПО ТРУДУ
на 1979 год по производству металлизации

Наименование профессии:	К-во: : чел.:	Раз-: : ряд:	Тарифн: : ставка:	Фонд : зарплаты:	: в т.ч. по кварталам			
					I	II	III	IV
			: в коп.:	: в руб.:				
рабочий напыления	6	У	75,4	12755	2956	3199	3350	3250
плот	3	IУ	67,0	5596	998	1484	1607	1507
инист дублир.аппар.	5	IУ	59,6	8020	2001	1985	2017	2017
ровщик	4	IУ	67,0	7809	1948	1933	1964	1964
пленок из пласт.								
ериалов	5	IУ	59,6	10654	2781	2596	2638	2639
онтролер кач-ва	2✓	У	60,6	3305	825	818	832	830
ролер качества	4✓	IУ	53,9	60845	1528	1516	1541	1500
" "	3✓	III	48,7	3934	982	974	989	989
спортировщик	2✓	III	60,6	3658	893	885	980	900
арь-ремонтн.	4✓	UI	86,3	10160	2535	2514	2555	2556
" "	2✓	У	75,4	4406	1214	1053	1070	1069
" "	1✓	IУ	67,0	1560	470	359	365	366
арь-электрик по	2✓	UI	86,3	4302	628	1212	1231	1231
ужив.эл.оборудов.	1✓	У	75,4	2254	548	563	573	570
гер	2✓	окл	75,0	2067	495	518	527	527
ц.произв.помещ.	2✓	окл	75	2022	528	493	500	501
ровщик	1✓	окл	70	883	210	212	245	216
Итого:								
рабочий-упаковщ.	-	I	41,1	381	92	68	161	60
ильщик	-	I	50,3	477	138	125	107	107
рант хим.анализа	-	II	54,8	442	110	76	178	78
рабочий пленки	-	У	75,4	469	252	72	73	72

В С Е Г О 49 91239 22132 22655 23503 22949

ГЛАВНЫЙ ИНЖЕНЕР

Михненко И.Г.
МИХНЕНКО И.Г.

НАЧАЛЬНИК ОТЗ

Шовкань К.Ф.
ШОВКАНЬ К.Ф.

ПРИЛОЖЕНИЕ

к плану по труду на 1979 год по участку
ширпотреба

именование профессии	: Кол. : : чел. :	: Разряд :	: Тарифн. : : ставка : : в коп. :	: Фонд : : зарплаты : : в руб. :	: в т.ч. по кварталам			
					I	II	III	IV
кройщица	2	III	52, I	3356	814	839	858	845
н-мотористка	4	III	52, I	7616	1879	1885	1925	1927
н на "Аверлоке"	2	III	52, I	3104	776	761	785	782
ойщик	I ✓	II	47, 9	1864	466	461	471	466
ковщик	I	II	47, 9	1424	356	352	360	356
цильщик	2	II	47, 9	2740	685	678	692	685
собные раб.	6	I	44, 0	10404	2583	2572	2622	2627
сарь-ремонт	I ✓	У	62, 7	1692	423	419	428	422
щик произв. ещений	I ✓	окл	75	900	225	225	225	225
ГО	20			33100	8207	8192	8366	8335

ГЛАВНЫЙ ИНЖЕНЕР

НАЧАЛЬНИК ОТЗ

МИХНЕНКО И.Г.

ШОВКАНЬ К.Ф.

174
25

I	2	3	4	5	6	7 X	8	9
цовщ.инстр.кладов.	I	окл	80	1060	263	264	266	267
ц.производ.помещ.	I	окл	75	907	225	225	228	229
Т О Г О	30			58816	14605	14621	14760	14830
Ремонт ткацкого оборудования								
арь-ремонт.ткацк.зводства	9	У	67,0	24812	6162	6167	6226	6257
	I	IУ	59,6	2744	681	682	689	692
"	I	III	53,9	2482	616	617	623	626
арь-ремонт по изг.ставрац.ткац.ст.	6	У	67,0	11341	2816	2819	2846	2860
ладовщик	I	окл	85	1135	282	282	285	286
лектовщ.изд.и инстр.совм.	II		45,5	198	49	49	50	50
И Т О Г О	18			42712	10606	10616	10719	10771
Ремонт прочего оборудования								
арь-ремонтн.(отдел.изводства)	2	УIV	86,3	4990	1239	1241	1252	1258
печатный цех	У4	УIV	86,3	9865	2450	2452	2475	2488
расильно-аппрет.цех	I	УV	75,4	2122	527	527	533	535
арь-ремонтн.(подъем-транспортного оборуд)	I	UI	76,7	2319	576	576	582	585
	I	У	67,0	2025	503	503	508	511
арь-ремонтник	4	UI	76,7	9161	2275	2277	2299	2310
риготовит.производ)	I	У	67,0	1902	472	473	477	480
"	I	IУ	59,6	1662	413	413	417	419
арь-электрик по рем.оборудов(грузопод.аппараты)	I	UI	76,7	2164	537	538	543	546
	X	XX	XX, X	XXXX	XX	XX	XX	XX
И Т О Г О	16			36210	8992	9000	9086	9132
Е Г О	64			137738	34203	34237	34565	34733

ГЛАВНЫЙ ИНЖЕНЕР

МИХНЕНКО И.Г.

НАЧАЛЬНИК ОТЗ

ШОВКАНЬ К.Ф.

133
24

УТВЕРЖДАЮ

Директор Рижского производственного
шелкового объединения "РИГАС АУДУМС"

Зимин М.М.

" " " " 1979г.

ПЛАН ПО ТРУДУ
на 1979 год по электроцеху

Классификация профессии	К-во чел.	Разряд	Тарифная ставка в коп.	Фонд зарплаты в руб.	в т.ч. по кварталам			
					I	II	III	IV
Мастер по обслуживанию электроустановок	7 ✓	УІВ	80,7	14400	3586	3558	3614	3642
I	12 ✓	УІ	71,7	19732	4914	4876	4951	4991
	5 ✓	У	67,0	7616	1897	1882	1911	1926
	4 ✓	ІУ	55,7	6831	1701	1688	1714	1728
	1 ✓	III	50,3	2447	609	605	614	619
Мастер-электромонтажник	3 ✓	УІ	76,7	7493	1866	1852	1880	1895
	1 ✓	У	67,0	2184	544	540	548	552
Мастер по обслуживанию электрооборуд.	2	ІУ	59,6	3676	916	908	922	930
	1	III	53,9	2184	544	540	548	552
Механик по лифтам совм.		ІУ	55,7	297	74	73	75	75
Мастер по ремонту оборудования	-"	У	62,7	669	167	165	168	169
Мастер диспетчерского оборудования	-"	УІ	71,7	288	72	71	72	73
	-"	II	45,5	182	45	45	46	46
И Т О Г О	36			67999	16935	16803	17063	17198

ГЛАВНЫЙ ИНЖЕНЕР

И.Г. Михненко

МИХНЕНКО И.Г.

НАЧАЛЬНИК ОТЗ

К.Ф. Шовкань

ШОВКАНЬ К.Ф.

УТВЕРЖДАЮ

Директор Рижского производственного шелкового объединения "Ригас аудумс"

Зимин — ЗИМИН М.М.

" — " — — — — 1979г.

ПЛАН ПО ТРУДУ
на 1979 год вентиляционного участка

Наименование профессии:	К-во чел.:	Разряд:	Тарифная ставка в коп.:	Фонд заработной платы в руб.:	Фонд в т.ч. по кварталам			
					I	II	III	IV
Сварщик-вентиляционник монтажу систем вентиляции и кондиционирования воздуха	2	УІВ	80,7	4603	1145	1143	1152	1163
Сварщик-вентиляционник изготовлению деталей вентсистем	2	УІВ	80,7	4264	1061	1059	1067	1077
Сварщик-вентиляционник монтажу вентиляции и кондиционирования воздуха	СОВМ	УІ	71,7	347	86	86	87	88
Сварщик по ремонту и обслуживанию промышленной вентиляции и отопления (лажнення)	6	УВ	75,4	11880	2956	2950	2973	3001
Сварщик-вентиляционник (курный)	III	ІУ	55,7	7734	1924	1920	1936	1954
	I	II	45,5	1226	305	304	307	310
И Т О Г О	14			30054	7477	7462	7522	7593

✓ ГЛАВНЫЙ ИНЖЕНЕР *Михненко* МИХНЕНКО И.Г.
НАЧАЛЬНИК ОТЗ *Шовкань* ШОВКАНЬ К.Ф.

182
28

УТВЕРЖДАЮ

Директор Рижского производственного
шелкового объединения "Ригас аудумс"

М.М. Зимин

ЗИМИН М.М.

" " 1979 г.

ПЛАН ПО ТРУДУ
на 1979 год группы автоматике

Классификация профессии	К-во чел.	Разряд	Тарифная ставка в коп.	Фонд зарплаты в руб.	в т.ч. по кварталам			
					I	II	III	IV
Мастер по ремонту и обслуживанию ств автоматике	2	УІ	71,7	3653	906	904	923	920
	2	УV	70,5	3652	905	904	923	920
	1	У	62,7	1597	396	395	404	402
Мастер по ремонту электротурного оборудования		совм У	62,7	510	127	126	129	128
Мастер по ремонту и обслуживанию промышленной вентиляции и отопления (увлажнения)		совм ІV	55,7	464	115	115	117	117
И Т О Г О	5			9876	2449	2444	2496	2487

ГЛАВНЫЙ ИНЖЕНЕР

И.Г. Михненко

МИХНЕНКО И.Г.

НАЧАЛЬНИК ОТЗ

К.Ф. Шовкань

ШОВКАНЬ К.Ф.

183
29

УТВЕРЖДАЮ

Директор Рижского производственного шелкового объединения "Ригас аудумс"

В. Шинель

ЗИМИН М.М.

" " " 1979 г.

ПЛАН ПО ТРУДУ

на 1979 год по ремонтно-строительному цеху

наименование профессии	Кол:чел.	Раз-ряд	Тарифн:ставка	Фонд зарплат: в руб	Фонд вт.ч. по кварталам			
					I	II	III	IV
цельщик	2	VI	71,7	5754	1428	1426	1449	1451
санщик	I	V	67,0	2689	668	666	677	678
" "	I	III	53,9	2175	540	539	548	548
осб. (транспорт) рабоч	I	II	48,7	1814	450	449	457	458
" "	I	I	41,8	1557	387	386	392	392
пр. произв. помещ.	I	окл	75	1227	305	304	309	309
ляр	3	VI	76,7	11933	2963	2957	3005	3008
" "	4	V	67,0	13825	3432	3426	3481	3486
тник	2	V	67,0	6957	1727	1724	1752	1754
" "	I	IV	59,6	3102	770	769	781	782
енщик	2	V	67,0	6920	1718	1715	1743	1744
" "	I	IV	59,6	3166	786	784	797	799
яр	I	V	67,0	3563	885	883	897	898
" "	2	IV	59,6	6235	1548	1545	1570	1572
кольщик	2	V	67,0	6951	1726	1722	1750	1753
И Т О Г О	25			77868	19333	19295	19608	19632

ГЛАВНЫЙ ИНЖЕНЕР

Ш

МИХНЕНКО И.И.

НАЧАЛЬНИК ОТЗ

Ш

ШОВКАНЬ К.Ф.

186
32

УТВЕРЖДАЮ

Директор Рижского производственного
шелкового объединения "РИГАС АУДУМС"

М. М. Зимин ЗИМИН М.М.

" " " 1979г.

ПЛАН ПО ТРУДУ

на 1979 год по транспортному
участку

наименование Профессии	: Раз- : ряд :	: К-во : чел. :	: Тариф : ставка : в коп.	: Фонд : зарплаты : в руб.	: в т.ч. по кварталам			
					I	II	III	IV
--- ---								
Водители автобусов								
976	Икл	2я	60,6	3193	79I	79I	804	807
164	Икл	I	64,7	2264	56I	560	573	570
Бус	Икл	I	51,2	1704	422	42I	432	429
585	Пкл	I	59,6	1915	474	470	489	482
45I	Икл	I	51,2	1760	436	432	449	443
5I	Пкл	4	51,2	9728	24I2	24I5	2452	2449
53	Икл	2	51,2	3522	873	872	890	887
свал	I	I	53,9	1755	435	430	448	442
погрузчик	I	I	59,6	3552	880	879	899	894
слесари	У	3	62,7	5147	1276	1284	129I	1296
муляжорщ.	IУ	I	62,7	1790	444	443	453	450
чики	I2	12	55,7	20665	5I24	5II4	5224	5203
--- ---								
РАСМЕЩЕНИЕ								
автоторщики	-	-	50,3	296	78	67	77	74
тракторщик	окл	-	80,0	96	24	24	24	24
--- ---								
С Е Г О		30		57387	I4230	I4202	I4505	I4450

✓ ГЛАВНЫЙ ИНЖЕНЕР

И

МИХНЕНКО И.Г.

НАЧАЛЬНИК ОТЗ

Шовкань

ШОВКАНЬ К.Ф.

121
84

УТВЕРЖДАЮ

Директор Рижского производственного
шелкового объединения "Ригас аудумс"

Зимин — ЗИМИН М.М.
" " " " 1979 г.

СВОДНЫЙ ПЛАН

по труду по головному предприятию Рижского производственного
шелкового объединения "РИГАС АУДУМС" на I квартал 1979 года

Шахта, участки, отделы	: Числ. : : рабоч:	Фонд : зарплаты:	: в т.ч. по месяцам		
			Январь	Февраль	Март
Числ. участок	27	10369	3513	3370	3486
Числ. участок	34	15374	5228	4967	5179 + 600
Числ. ально-мотальный	78	31309	10661 + 60 руб	10101	105847
Числ. цех	425	225738	76841	72914	75983 + 15000
Числ. цех г. Резекне	116	50358	17118	16263	16977 + 2000
Числ. ально-аппретурный	118	52218	17780	16900	17538 + 3800
Числ. вной цех	115	52673	17956	17022	17695 + 3800
Числ. дально-уборочный	64	23176	7650	7875	7651
	44	14936	4932	5078	4926
Числ. ллизация	47	22132	7472	7161	7499
Числ. ериментальный уч	13	4777	1622	1549	1606
Числ. отреб уч.	20	8207	2792	2655	2760
Числ. нтно-механический	64	34203	11639	11053	11511
Числ. ительный	25	19333	6578	6249	6506
Числ. силовое хозяйство	35	19391	6598	6267	6526 + 1500
Числ. участок	14	7477	2546	2415	2516
Числ. троцех	36	16935	5765	5469	5701
Числ. лаборатория	11	3546	1206	1145	1195
Числ. лаборатория	4	1265	431	409	425
Числ. л гл. метролога	12	5441	1850	1758	1833
Числ. па автоматики	5	2449	834	791	824
Числ. ц готов. продукции	12	4951	1679	1610	1662

122
88

I	2	3	4	5	6
л снабжения	16	6174	2098	1998	2078
спорт	30	14230	4841	4604	4785
отдел	20	5278	1780	1729	1769
И Т О Г О	1385	651940 ^{+60р}	221410 ^{+60р}	211352	219178 + 26800 <u>245978</u>

✓ ГЛАВНЫЙ ИНЖЕНЕР

МИХНЕНКО И.И.

НАЧАЛЬНИК ОТЗ

ШОВКАНЬ К.Ф.

12336

"Утверждаю"

Директор текстильного производственного объединения "Ригас Аудумс"

М.М.Зимин М.М.Зимин
" " _____ 197__г.

П Л А Н

по труду на I квартал 1979 г. по уточно-крупному цеху.

Показатели	Един. изм.	1979г. кв. I	В т.ч. по месяцам		
			Январь	Февраль	Март
Численность-ВСЕГО:	чел.	65	65	65	65
них: рабочих	чел.	61	61	61	61
И Т Р	чел.	3	3	3	3
служащих	чел.	1	1	1	1
ученики	чел.				
Средняя заработная плата-ВСЕГО	руб.	27228	9236	8832	9160
них: рабочие	руб.	25743	8741	8337	8665
И Т Р	руб.	1185	395	395	395
служащие	руб.	300	100	100	100
ученики	руб.				
Выработка на I работающ.	руб.	11390			
Выработка на I рабочего	руб.				
Индекс производительности труда по отношению к I-му кв. 1978г.	%	93,0			
Средняя заработная плата на работающего	руб.	139,3			
Средняя заработная плата на рабочего	руб.				
Индекс средней заработной платы по отношению к 1978г. I кв.	%	93,5			

Главный инженер
Начальник ОТЗ

[Handwritten signatures]

И.Г.Михненко
К.Ф.Шовкань

124
38

П Р И Л О Ж Е Н И Е

к плану по труду на I квартал 1979 года по
уточному участку.

Наименование классификации	Разряд	Тарифн. ставка в коп.	Кол-во чел.	Фонд зарплат на I кв.	В т.ч. по месяцам		
					Январь	Февраль	Март
Работницы	III	52,1	10	4503	1533	1454	1516
Мастера	У	64,8	2	979	333	317	329
Слесари	I	41,1	1	236	80	77	79
Сортировщ. (УГ)	III	50,3	2	626	213	202	211
(сырья)	III	54,8	1	394	134	127	133
Машинист оооруд.	IV	50,3	1	314	107	101	106
Мех. техпроец.	III	48,7	1	276	94	89	93
Ремонт.	У	67,0	1	462	157	150	155
Кр. шелка	III	54,8	1	337	115	109	113
Кладен. бриг.	ОКЛ.	100	1	317	105	105	107
Слесари	ОКЛ.	75	2	516	172	172	172
Слесари	ОКЛ.	85	1	296	98	98	100
Произв.							
Слесари	ОКЛ.	75	1	260	86	86	88
Слесари	ОКЛ.	80	2	577	192	192	193
Итого:			27	10093	3419	3279	3395
<u>Вспомогательное</u>							
Слесари тары	I	41,1	-	40	14	13	13
Слесари	ОКЛ.	80	-	36	12	12	12
Слесари	I	41,1	-	40	14	13	13
Слесари меры	I	41,1	-	50	17	17	16
Слесари весовщик	II	44,7	-	65	22	21	22
Слесари пр. помещ.	ОКЛ.	75	-	45	15	15	15
Итого:				276	94	91	91
Всего:			27	10 369	3513	3370	3486

ГЛАВНЫЙ ИНЖЕНЕР

НАЧАЛЬНИК ОТЗ

[Handwritten signature]

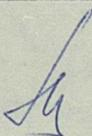
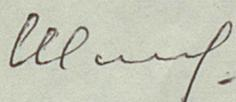
МИХНЕНКО И.Г.

ШОВКАНЬ К.Ф.

П Р И Л О Ж Е Н И Е

к плану по труду на I кв. 1979 г. по крутиль-
ному участку.

Наименование про-	Раз- ряд	Тарифн. ставка в коп.	К-во чел.	Фонд зарп- латы I кв.	В т.ч. по месяцам		
					Январь	Февраль	Март
Бриццы	IУ	57,6	18	8790	2989	2837	2964
Бриццы	Ш	52,1	4	1557	530	503	524
Стера	УI	70,5	4	2134	726	690	718
Бриццы	II	48,7	2	685	233	222	230
Брищик оборуд.	Пв	50,3	1	316	107	103	106
Ортиврощик	Шт	54,8	2	729	248	236	245
Брищик	окл.	85,0	1	311	106	99	106
Фактор по обуч.	окл.	125	1	402	137	130	135
Брицца	II	47,9	1	279	95	90	94
Итого:			34	15203	5171	4910	5122
<u>Щение</u>							
Брищик	окл.	80	-	36	12	12	12
Дир	окл.	100	-	75	25	25	25
Бричник	I	41,1	-	60	20	20	20
Итого:				171	57	57	57
Всего:			34	15374	5228	4967	5179

✓ ГЛАВНЫЙ ИНЖЕНЕР  МОХНЕНКО И.Г.
НАЧАЛЬНИК ОТЗ  ШОВКАНЬ К.Ф.